

The most advanced CAD
progeCAD Professional
License Manual



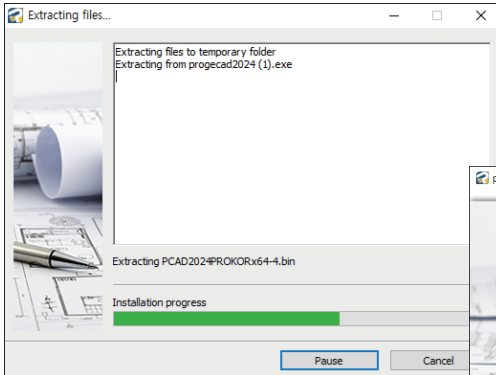
progeCAD
P r o f e s s i o n a l

PART 1. 싱글 라이선스


PART 1. 싱글 라이선스

1. 싱글 라이선스 설치 방법

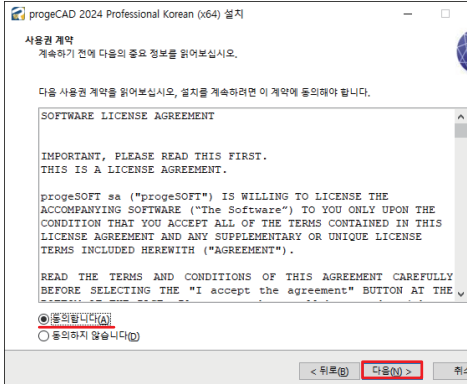
▶ 설치 프로그램 pcad2024pro_korea_plainsoft.exe 실행



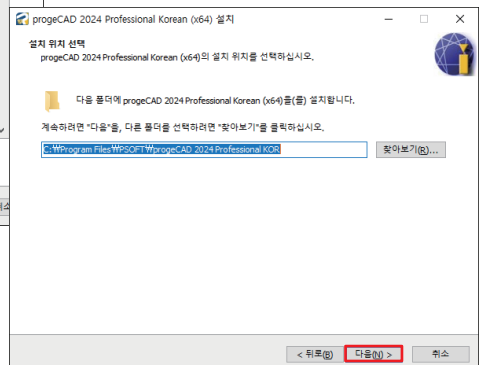
▶ 설치 안내



▶ 라이선스 계약



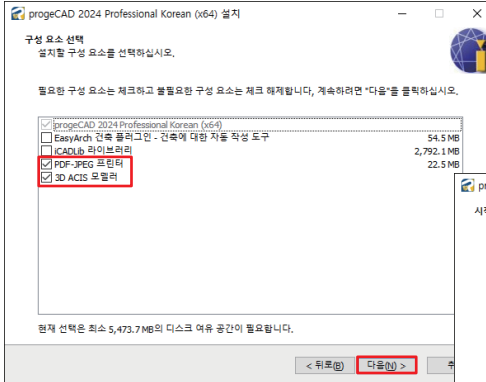
▶ 대상 폴더 선택



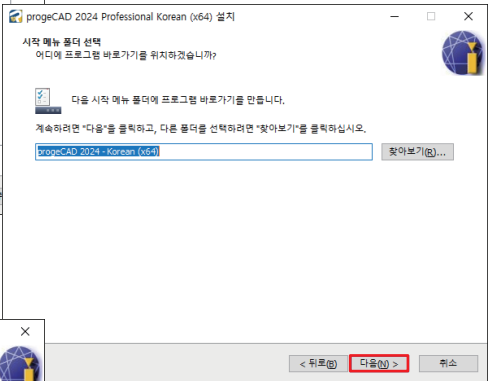
PART 1. 싱글 라이선스

1. 싱글 라이선스 설치 방법

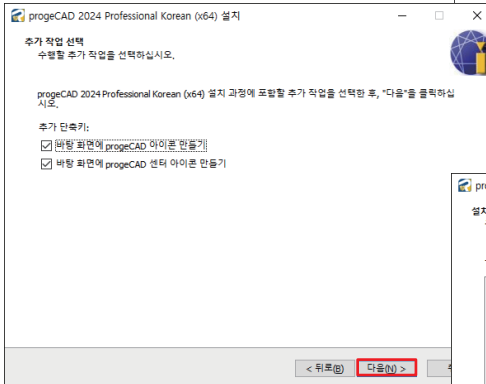
- ▶ 옵션 선택 - EasyArch(3D 건축 작성 도구), iCADLib(다양한 블록 지원) => “선택사항”



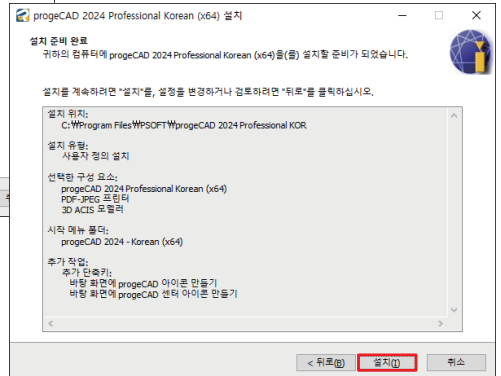
▶ 설치 중



▶ 설치 중



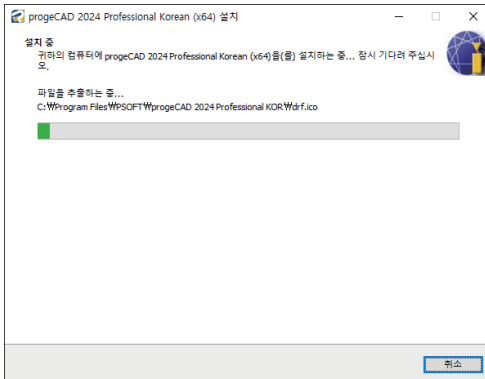
▶ 설치 중



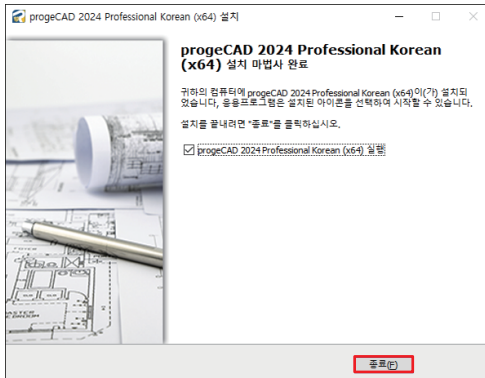
PART 1. 싱글 라이선스

1. 싱글 라이선스 설치 방법

▶ 설치 중



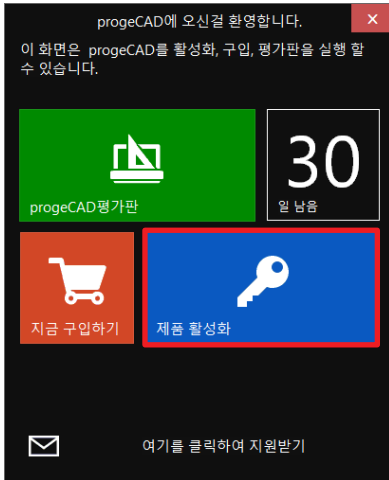
▶ 설치 종료



PART 1. 싱글 라이선스

2. 싱글 라이선스 활성화 방법

- ▶ 클라이언트 설정 - progeCAD 실행 - 제품 활성화 클릭



- ▶ 제품 활성화 코드 입력후 다음 클릭

progeCAD 제품 활성화

일련 번호

제품: progeCAD 2024 Professional
 버전: 24.0.2.9
 일련 번호: - - -

일련 번호는 이메일 혹은 CD에 포함되어 있습니다.

progeCAD 활성화

이것은 제품의 활성화 모듈입니다. 활성화를 계속 진행하려면 양식을 작성하고 활성화 버튼을 클릭하십시오. 파란색은 필수입니다

제품명: progeCAD 2024 Professional
 버전: 24.0.2.9
 시리얼 번호:

이름: 성:
 회사 이름: 회사 분야:
 주소:
 도시명: 우편번호: 주:
 국가:
 이메일:
 이메일주소 확인:
 전화번호: 팩스번호:
 홈페이지:
 기타:

- ▶ progeCAD 활성화

클라이언트 정보 입력 후 활성화 클릭
 # 파란색 텍스트 필수 입력



PLAINSOFT

progeCAD Sole Distributor, Korea **이주이플라인소프트**